

CONFIGURAZIONE STANZA TOLC@CASA, PROVE ED ESIGENZE DI RETE



PRIMA DEL TOLC@CASA: I DISPOSITIVI NECESSARI E COME ALLESTIRE LA STANZA

Per poter sostenere il TOLC@CASA è necessario:

- avere tutti gli strumenti indicati nel [Regolamento TOLC Partecipanti \(vedi 4.2.1 Strumentazione necessarie per svolgere il TOLC@CASA e istruzioni preventive\)](#) riportati qui di seguito:

- **una connessione alla rete internet stabile;**
- un **computer fisso o portatile** (da qui in avanti PC), collegato alla rete elettrica e connesso a Internet;
- Il **Browser SEB** installato sul PC.
Usa la versione che puoi scaricare gratuitamente [nell'area Esercitazione e Posizionamento](#). Entro il giorno prima del tuo TOLC@CASA **è obbligatorio aver svolto almeno una simulazione al TOLC con SEB;** ←
- uno smartphone o tablet (da qui in avanti **dispositivo mobile**) che sia:
 - iOS 8.0 o versioni successive, Android 5.0 o versioni successive, Windows 10 mobile (verificare nelle informazioni di sistema del dispositivo mobile);
 - collegato alla rete elettrica, connesso a Internet e dotato di videocamera;
 - deve essere obbligatoriamente installata l'applicazione ZOOM che consente l'accesso all'aula virtuale (non è richiesta la creazione di un account personale). Sarà lo strumento di riconoscimento e controllo utilizzato dalla commissione dell'aula virtuale;
- **fogli completamente bianchi** per gli appunti e **una penna;**
- la possibilità di utilizzare **una stanza della propria abitazione** che abbia un'unica porta d'accesso, che sia silenziosa, priva di altre persone e correttamente illuminata nella quale allestire uno spazio con gli elementi sopraelencati.



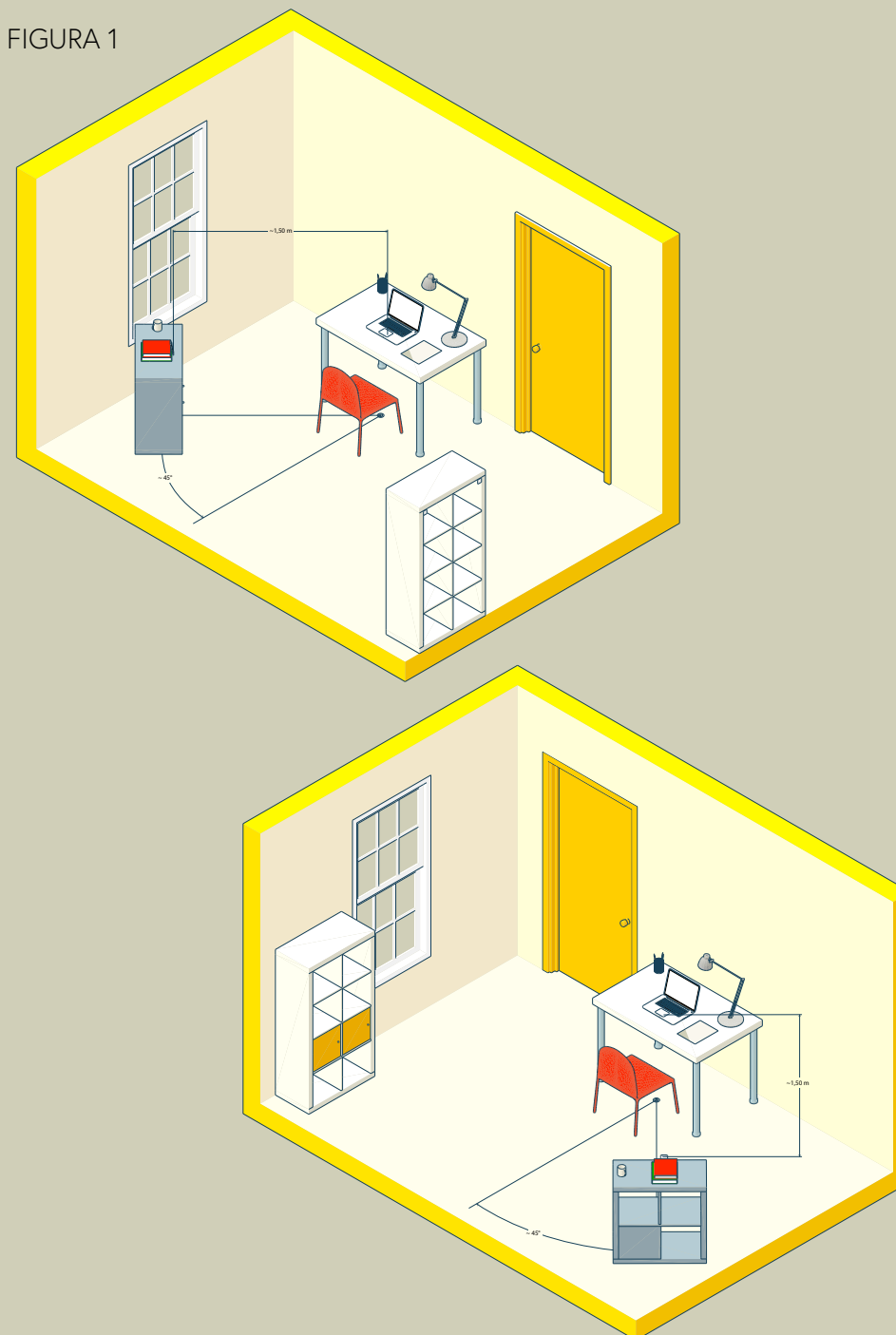
Le **simulazioni TOLC** ([accedi](#)) sono un ottimo indicatore per verificare che la connessione internet sia stabile, che il PC sia adatto alla prova ed evitare eventuali problemi tecnici durante lo svolgimento del TOLC@CASA.

Se durante la simulazione al TOLC dovessero esserci problemi tecnici, è necessario assicurarsi di:

- aver disattivato l'antivirus, sospeso gli aggiornamenti automatici di sistema e avere aperte solo le applicazioni previste per la simulazione (consigliato per il giorno del TOLC@CASA);
- aver abilitato nel browser Javascript e cookie;
- essere gli unici/le uniche a utilizzare la connessione durante lo svolgimento della simulazione (consigliato per il giorno del TOLC@CASA);
- avere una connessione internet adsl o connessione fibra;
- avere una connessione internet con una banda minima di 600kbps (in upload) e 1.2 Mbps (in download); si può verificare attraverso gli *speed test* utilizzabili online;
- avere nel proprio PC un processore Intel con Dual core da 2 GHz (per esempio Intel i3, i5, i7 o superiore) oppure AMD equivalente (per esempio RYZEN 3, 5, 7 o superiore), e 4 GB di RAM (verificare nelle informazioni di sistema del PC);
- avere installato nel PC uno di questi sistemi operativi: **Windows 8.1, 10 o macOS 10.11, 10.12, 10.13, 10.14, 10.15, 11;**
- avere nel PC un monitor con una risoluzione di almeno 1024x768 o superiore (verificare nelle impostazioni schermo);
- utilizzare uno dei seguenti browser: Google Chrome, Mozilla Firefox e Microsoft Edge (**non può essere utilizzato Internet Explorer**).



- allestire la stanza, almeno **45 minuti prima dell'orario previsto per il test**, rispettando le indicazioni qui di seguito riportate (FIGURA 1):
 - scegliere una stanza della casa silenziosa e correttamente illuminata (studio, cucina, camera da letto, etc.);
 - posizionare il monitor del PC e il dispositivo mobile in modo tale da evitare riflessi e abbagliamenti, quindi con la fonte di luce (naturale o artificiale) che si propaga preferibilmente da destra o sinistra;
 - posizionare alle proprie spalle un supporto (libreria, mensola, treppiede etc.) su cui, **solo quando la commissione d'aula virtuale lo richiederà**, si dovrà collocare il dispositivo mobile con l'inquadratura della videocamera rivolta alla scrivania; il supporto dovrà avere (FIGURA 1):
 - un'angolazione rispetto alla scrivania di circa **45°**;
 - un'altezza da terra massima di 1,50 metri;
 - una distanza dalla scrivania di circa 1,50 metri;
 - durante lo svolgimento del test, il dispositivo mobile dovrà essere collegato ad una presa di corrente; in alternativa la batteria dovrà **avere almeno tre ore di autonomia**;

FIGURA 1



- durante lo svolgimento del test, **la porta della stanza dovrà essere chiusa e dovrà rientrare nell'inquadratura del dispositivo mobile** (FIGURA 2);
- verificare che la videocamera del dispositivo mobile non inquadri oggetti e cose presenti nell'ambiente che possano far risalire ad informazioni sui dati sensibili (ad esempio libri, testi sacri, fotografie e vestiario) di chi sostiene la prova o dei suoi conviventi, come indicato al [punto 7 del Trattamento dei dati del Regolamento TOLC Partecipanti](#);
- durante lo svolgimento del test, non è possibile utilizzare alcun tipo di dispositivo o accessorio come cuffie, auricolari o microfoni esterni.

FIGURA 2



COME POSIZIONARSI IL GIORNO DEL TOLC@CASA:

Il giorno del TOLC@CASA, si dovranno indossare indumenti in cui non è possibile nascondere oggetti (per esempio felpe con tasche, giacche, giacconi) e ci si dovrà disporre nel seguente modo:

- posizionarsi in maniera centrata rispetto allo schermo del PC; (FIGURA 3);
- sulla scrivania dovranno essere presenti: PC, fogli completamente bianchi, una penna e il documento di riconoscimento; qualsiasi oggetto o strumento diversi da quelli precedentemente elencati dovranno essere rimossi, salvo gli strumenti compensativi riconosciuti dalla sede universitaria a studenti e studentesse con DSA e/o con disabilità (FIGURA 4);
- avere con sé il dispositivo mobile con cui ci si collegherà a ZOOM per l'accesso all'aula virtuale; il dispositivo mobile potrà essere posizionato sul supporto alle proprie spalle **solo quando la commissione d'aula virtuale lo richiederà** (FIGURA 5).

FIGURA 3

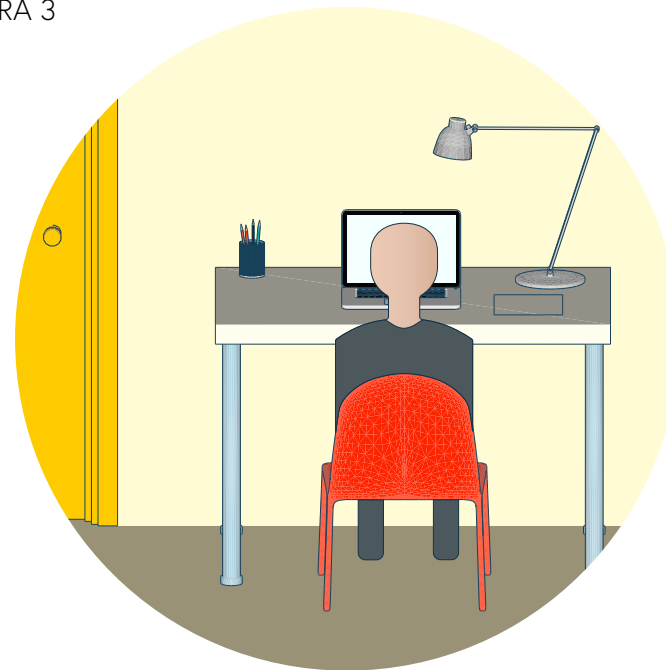


FIGURA 4

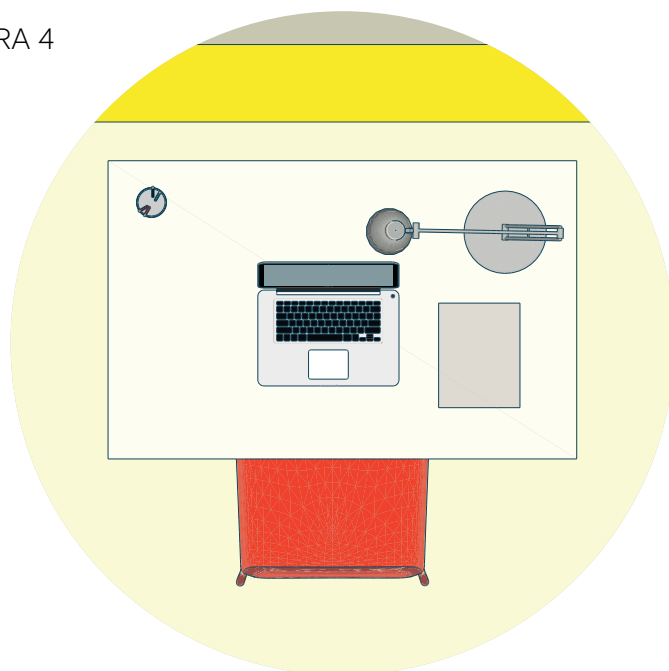


FIGURA 5

